



# SOLICITAR MI CUENTA

## GUÍA RÁPIDA

Antes de iniciar sesión en RapidIdentity por primera vez, debe solicitar su cuenta.

### Visite la página de inicio de sesión de RapidIdentity

01

Login **Iniciar sesión** [¿Necesita ayuda? Need help?](#)

Username  Nombre de usuario

**Go Siguiente** >

[¿No tiene una cuenta aún? Solicita su cuenta.](#)  
Don't have an account yet? Claim your account.

[Claim My Account](#) **Solicitar mi cuenta**

El distrito proporcionará la liga para la página de inicio de sesión. Cada página de inicio de sesión está personalizada de acuerdo a cada organización educativa. Selecciona “Solicitar Mi Cuenta” para iniciar el proceso.

### Introduzca los campos obligatorios

02

Claim Account **Solicitar mi cuenta** [Back Atrás](#)

**Step 1 Paso 1**

Answer the following questions to claim your account:  
Responde a las siguientes preguntas para solicitar tu cuenta.

Munis ID:

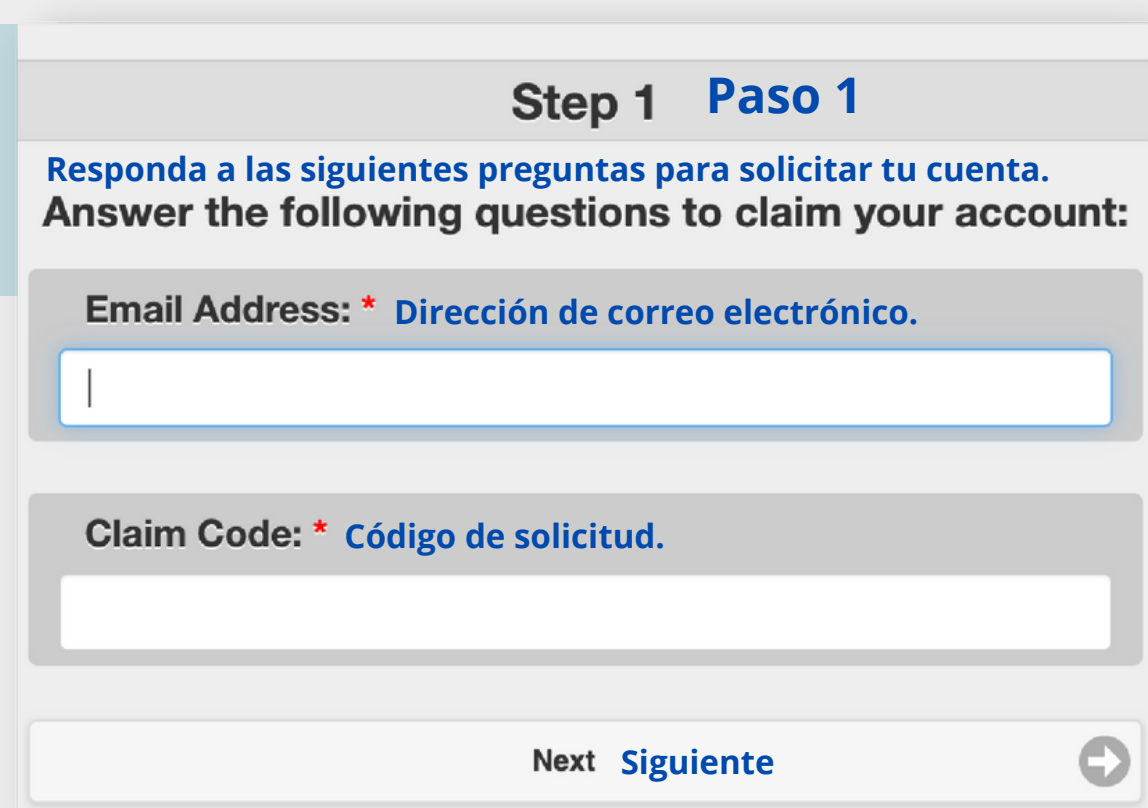
Birthdate: **Fecha de nacimiento**

**Next Siguiente** +

Algunas cuentas pueden requerir verificación adicional para iniciar sesión, tal y como un mensaje de texto con un número de 6 dígitos. Si se requiere la verificación adicional, la página de inicio de sesión comenzará solamente con el nombre de usuario.

## Verifique su identidad

03



Step 1 Paso 1

Responda a las siguientes preguntas para solicitar tu cuenta.  
Answer the following questions to claim your account:

Email Address: \* Dirección de correo electrónico.

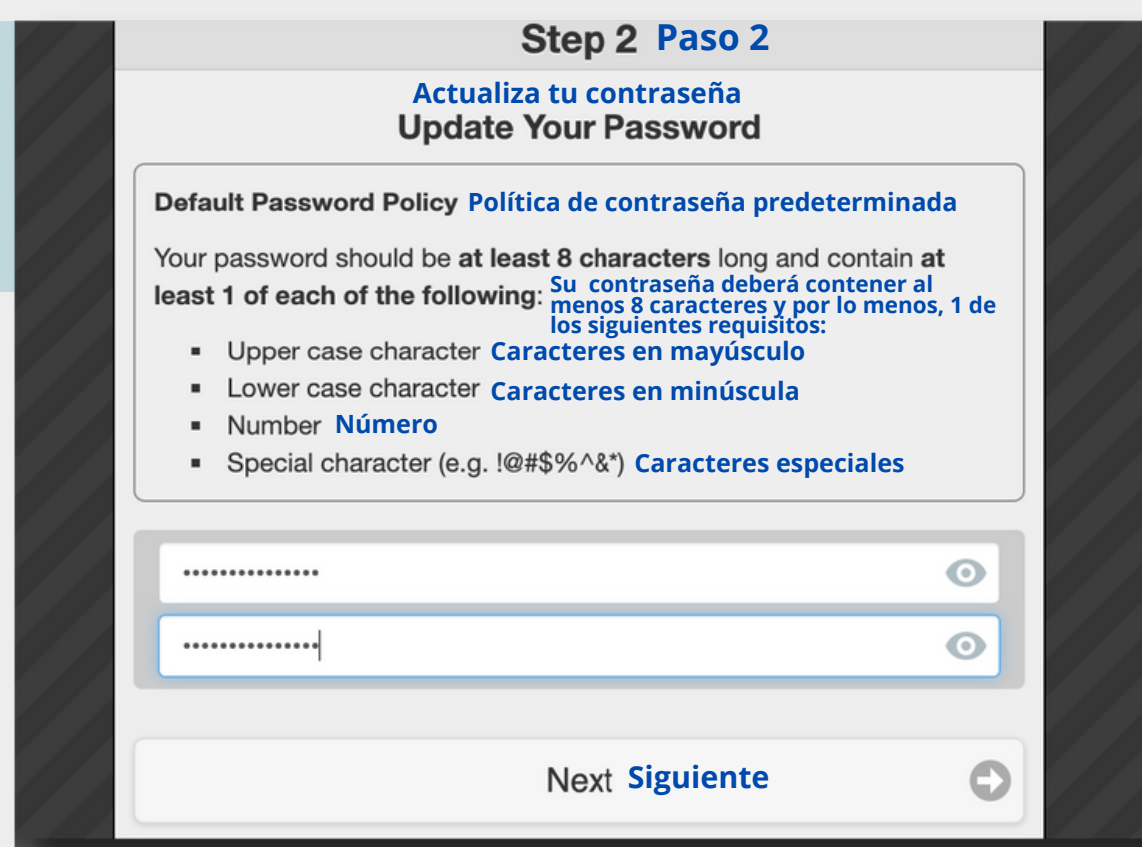
Claim Code: \* Código de solicitud.

Next Siguiente

Su distrito establece las políticas para solicitar las cuentas, basándose en variables como su rol dentro del distrito, y su acceso a información y datos confidenciales. Entre las posibles opciones para verificar su identidad se incluye el correo electrónico, CAPTCHA o códigos de imagen y preguntas de seguridad.

## Introduzca una contraseña autorizada

04



Step 2 Paso 2

Actualiza tu contraseña  
Update Your Password

Default Password Policy Política de contraseña predeterminada

Your password should be at least 8 characters long and contain at least 1 of each of the following: Su contraseña deberá contener al menos 8 caracteres y por lo menos, 1 de los siguientes requisitos:

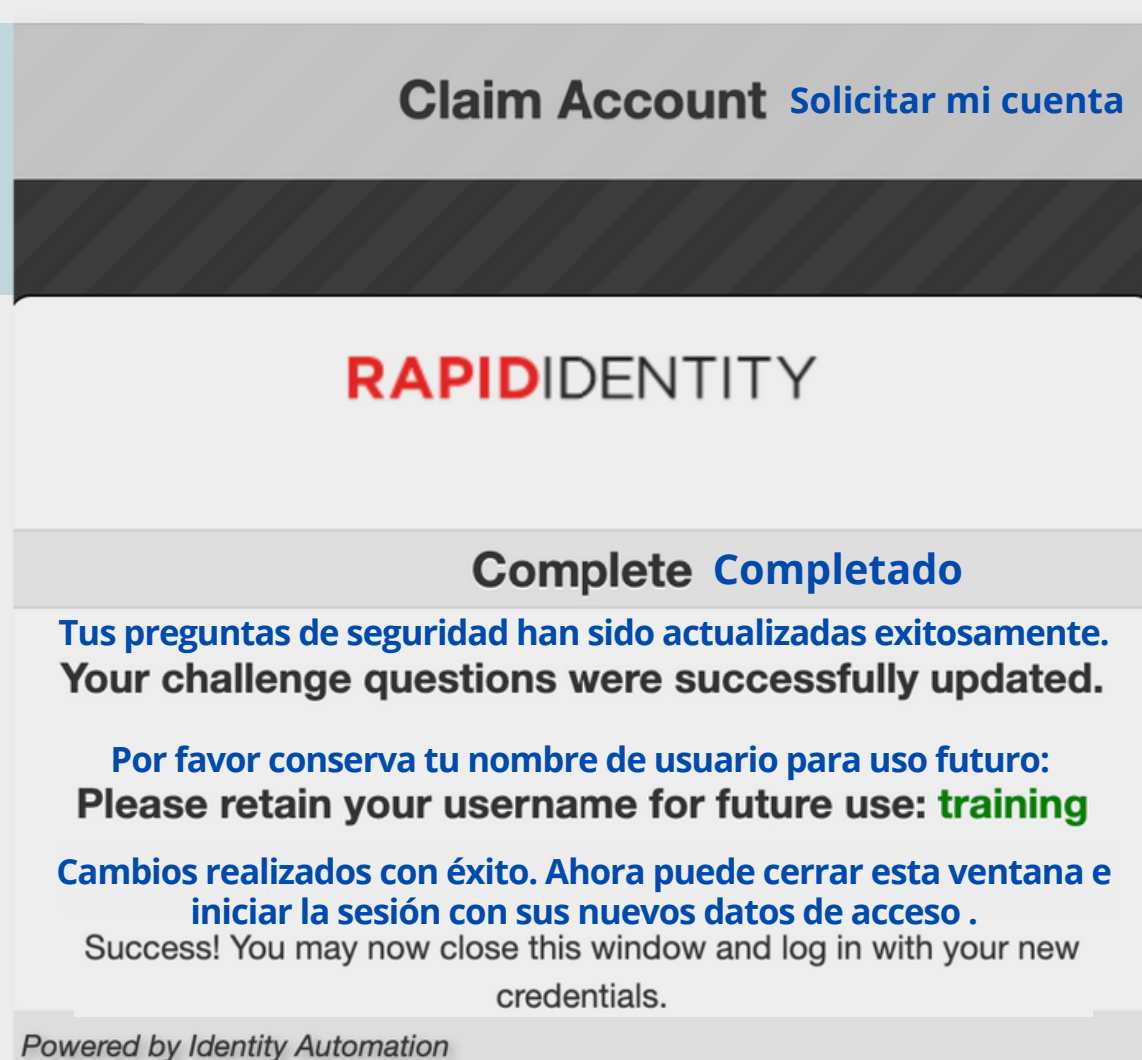
- Upper case character Caracteres en mayúsculo
- Lower case character Caracteres en minúscula
- Number Número
- Special character (e.g. !@#\$\$%^&\*) Caracteres especiales

Next Siguiente

Los requisitos se muestran arriba del recuadro de la contraseña y pueden incluir el número de caracteres requeridos, números o caracteres especiales.

## ¡Ha terminado!

05



Claim Account Solicitar mi cuenta

**RAPID**IDENTITY

Complete Completado

Tus preguntas de seguridad han sido actualizadas exitosamente.  
Your challenge questions were successfully updated.

Por favor conserva tu nombre de usuario para uso futuro:  
Please retain your username for future use: **training**

Cambios realizados con éxito. Ahora puede cerrar esta ventana e iniciar la sesión con sus nuevos datos de acceso .  
Success! You may now close this window and log in with your new credentials.

Powered by Identity Automation

Una ventana mostrará su nombre de usuario de su cuenta RapidIdentity. Inicie sesión en el portal a través del sitio web proporcionado por el distrito. Puede ahora cerrar la ventana y regresar a la página de inicio de sesión.



SOLICITAR MI CUENTA  
GUÍA RÁPIDA